




顯微鏡 教學



天主教輔仁大學附設醫院
Fu Jen Catholic University Hospital

共同實驗室



顯微鏡使用教學(1)_機身介紹

❖ 教學連結






顯微鏡使用教學(2)_軟體開啟使用步驟

❖ 教學連結






顯微鏡使用教學(3)_彩色相機切換使用


❖ 教學連結






顯微鏡使用教學(4)_儲存檔案方法

❖ 教學連結





顯微鏡使用教學(5)_關機步驟

❖ 教學連結

